

# *Küsimustike loomine LimeSurvey vahendiga*

Ly Sõõrd, TÜ õppedisainer [ly.soord@ut.ee](mailto:ly.soord@ut.ee)

15.02.2022

# LimeSurvey – mis see on?



LimeSurvey on tasuta ja avatud lähtekoodiga veebipõhine rakendus statistiliste uuringute ja küsitluste läbiviimiseks.

LimeSurvey abil saab luua ja jagada veebipõhiseid küsimustikke, koguda vastuseid, visualiseerida tulemusi ning eksportida andmeid teistesse rakendustesse.

<http://survey.ut.ee>

- TÜ töötajad ja üliõpilased saavad siseneda TÜ arvutivõrgu kasutajatunnuse ja parooliga.
- Eestikeelne kasutamishend: <https://sisu.ut.ee/juhendid/limesurvey>
- Inglisekeelne kasutamishend: <https://manual.limesurvey.org/>

# LimeSurvey põhivõimalused



- LimeSurvey võimaldab luua ja avaldada veebipõhiseid küsimustikke.
- Kokku on 37 erinevat küsimusetüüpi (valikvastused, kommenteeritavad valikvastused, skaalad, maatriksid, reastamine, vabad vastused jpm) vt näidisküsimustik: <https://survey.ut.ee/index.php/563338>
- Küsimuste rühmi saab küsimustikus kuvada eraldi lehtedel.
- Küsimustikku võimalik välja trükkida ka paberil täitmiseks.
- Kogutud vastuseid saab vaadata tulemuste tabelis ning oma arvutisse alla laada.
- Vastuste üldise statistika kuvamine arvudena/protsentidena ja diagrammidena.
- Edasijõudnutele: järgmise küsimuste kuvamise tingimused lähtuvalt vastaja antud vastusest ning küsimusele vastamise ajalimiidi seadistamine. Lisaks on võimalik seadistada vastuste limiite.

# LimeSurvey töölaud

UT LimeSurvey


+ Loo küsimustik

☰ Küsimustikud

❓ Abi


Aktiivsed küsimustikud 18

Loo küsimustik




Loo, impordi või kopeeri küsimustik

Kuva küsimustikud




Vaata enda ja sinuga jagatud küsimustikke

Kasutamishend



Juhend küsimustiku koostamiseks ja läbiviimiseks

Kasutajatugi



Probleemide ja küsimuste korral kirjutage eope@ut.ee







Küsimustike nimekiri

Otsi:

Staatust: (kõik)

Otsi

Lähtesta

<input type="checkbox"/>	Tegevus	Küsimustiku ID	Olek	Pealkiri	Loodud	Anonüümsed vastused	Pooleli	Täielik	Kokku	Piiratud
<input type="checkbox"/>	 	563338		Uue versiooni testküsimustik	26.11.2021	Ei	0	0	0	Ei
<input type="checkbox"/>	 	153357		Tartu Ülikooli residentuuri programmi tagasiside küsimustik	04.11.2021	Ei	23	59	82	Ei

# 1. Loo uus küsimustik

- Uue küsimustiku loomiseks vajuta nuppu *Loo küsimustik*.
- Lisa avanevas aknas küsimustikule pealkiri ja vali põhikeel.
- Salvestamiseks vajuta nuppu *Loo küsimustik*.



Loo, impordi või kopeeri küsimustik

+

Loo

↺

Impordi

📄

Koopia

Küsimustiku pealkiri:

Kohustuslik

Põhikeel:  

Eesti

Haldaja:  

Vaikimisi

Praegune kasutaja

Määra ise

Loo küsimustik

## 2. Seadista küsimustik

> Näidisküsimustik (731146) > Ülevaade



Seaded

Struktuur

### Küsimustiku seaded



Ülevaade



Üldised seaded



Tekstid



Privaatsuspoliitika seaded



Välimus ja navigeerimine



Osaleja seaded



Teated ja andmed



Avaldamine ja ligipääs



Küsimustiku kasutusõigused

**Ülevaade** – siit leiab küsimustiku veebiaadressi ning ülevaate küsimustiku üldistest tekstidest ning seadetest.

**Üldised seaded** – mitmekeelse küsimustiku jaoks keelte seadistamine, küsimustiku formaadi (küsimused lehel ühekaupa, rühmade kaupa või kõik küsimused ühel lehel) ning küsimustiku kujundusmalli valimine.

**Tekstid** – küsimustiku tekstide muutmine: kirjeldus, tervitus, lõputekst.

**Privaatsuspoliitika seaded** – privaatsuspoliitika tekst ja kuvamise viis.

**Välimus ja navigeerimine** – saab määrata, mida vastajale kuvatakse (nt "Vastus puudub", "Selles küsitluses on X küsimust") ning kas küsimustikus saab liikuda edasi-tagasi ja kas saab vastuseid endale välja trükkida.

**Osaleja seaded** – tunnuscodeidega vastamise seadistamine.

**Teated ja andmed** – võimalus määrata, milliseid andmeid vastaja kohta vaikimisi salvestatakse, kas vastaja võib poolelioleva küsimustiku salvestada ja hiljem jätkata, Google Analytics'i seaded.

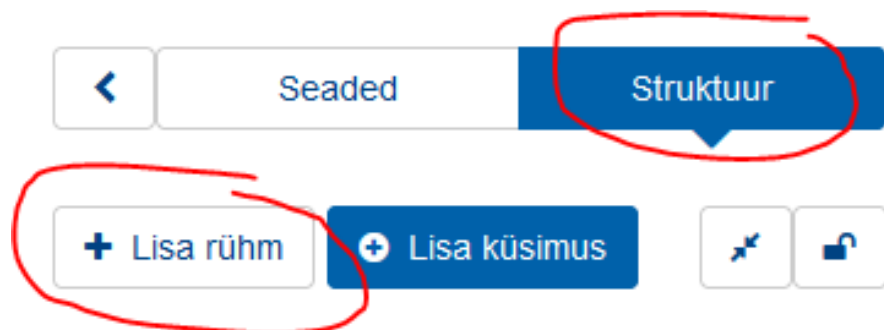
**Avaldamine ja ligipääs** – siin saab seadistada küsimustikku avanema konkreetseks ajaperioodiks ja teatud tingimustel.

**Küsimustiku kasutusõigused** – teiste isikute lisamine küsimustiku toimetajaks ning nende õiguste määramine.

### 3. Lisa vähemalt üks küsimuste rühm

**Küsimuste rühma lisamiseks** klõpsake vasakus menüüs *Struktuur* ja selle all oleval nupul *Lisa rühm*.

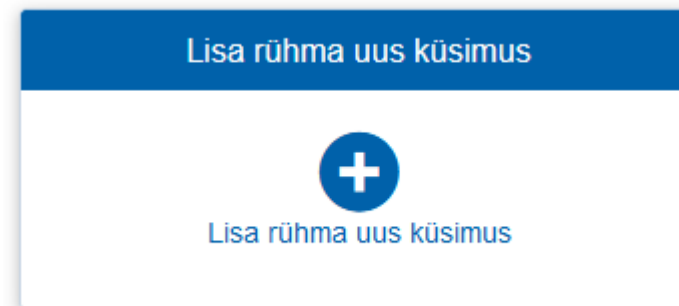
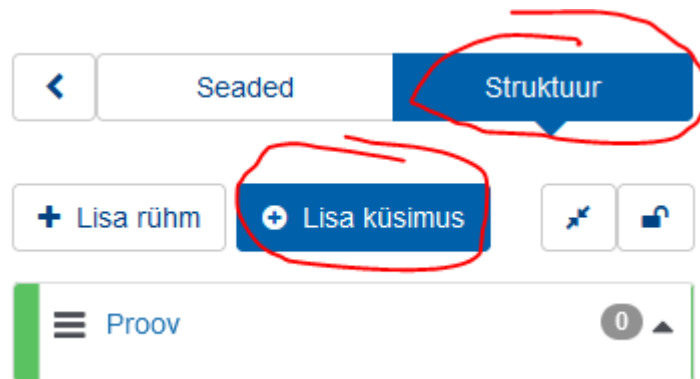
Vaikimisi on küsimused on lehtedel rühmade kaupa paigutatud, kuid seda saab küsimustiku seadistustes muuta (kõik küsimused ühel lehel/iga küsimus eraldi lehel).



## 4. Lisa küsimused rühmade alla

Uue küsimuse lisamiseks vajuta nupule *Lisa rühma uus küsimus*.

- Igal küsimusel on oma unikaalne identifitseerimiskood. Vastajale seda koodi ei näidata.
- Vali küsimuse tüüp, siseta küsimuse tekst ja vajadusel alamküsimused ning vastusevariandid. Võimalik on lisada ka abiteksti.
- Vali, kas küsimusele vastamine on kohustuslik ning salvestage küsimus.





## 5. Küsimustiku testimine ja aktiveerimine

- Ava küsimustiku eelvaade ja testi küsimusi. NB! Kui küsimustik ei ole aktiveeritud, siis eelvaates antud vastused andmebaasi ei salvestu.



- Kui küsimustik testitud ja avaldamiseks valmis, tuleb see aktiveerida, vajutades nupule *Aktiveeri küsimustik*, et vastused salvestuksid. NB! Kui küsimustik on aktiveeritud, ei saa enam lisada ega kustutada küsimusi, rühmasid, ega alamküsimusi. Saab teha vaid väiksemaid parandusi.



## 6. Küsimustiku saatmine vastajatele

NB! Enne küsimustiku edastamist kindlasti aktiveeri küsimustik – vastasel juhul vastused ei salvestu.

Küsimustiku lingi leiad seadete sektsioonis ülevaate lehel *Jaga oma küsimustikku* jaotises.

Küsimustikku saab jagada:

- Lingina
- QR koodiga
- Tunnuskoodide alusel

UT LimeSurvey

> Näidisküsimustik (731146) > Ülevaade

Seaded

Struktuur

Peata küsimustik

Täitke küsimustik

Tööriistad

Eksport

Küsimustiku seaded

Ülevaade

Üldised seaded

Tekstid

Privaatsuspoliitika seaded

Välimus ja navigeerimine

Osaleja seaded

Teated ja andmed

Küsimustiku ülevaade : Näidisküsimustik (ID 731146)

Jaga oma küsimustikku:

Eesti (vaikimisi keel): <https://survey.ut.ee/index.php/731146?lang=et>

URL küsimustiku lõpus: -













Küsimusi / küsimuste rühmasid: 1/1

Jagamise paneel: Ava jagamise paneel

# 7. Vastuste haldamine ja statistika

- Vastuste arvu näidatakse küsimustike nimekirjas iga küsimustiku real.
- Küsimustikul klõpsates saab vasakust seadete menüüst valida vastuste ja statistika vaatamise:

## Küsimustiku menüü

 Küsimuste nimekiri	
 Rühmade nimekiri	
 Muuda küsimuste ja rühmade järjekorda	
 Küsitluses osalejad	
 E-posti mallid	
 Kvoodid	
 Hindamised	
 Integratsioon veebipaneeliga	
 Vastused	>
 Statistika	
 Failid	
 Pluginad	

*Täna tähelepanu eest!*